

# **GUÍA OBTENCIÓN Y/O RECUPERACIÓN**

## **CLAVE ÚNICA\***

CONCURSO PÚBLICO

“PLANES DE NEGOCIOS INDÍGENAS  
URBANOS, AÑO 2020”



**\* PARA POSTULACIÓN ONLINE**

Postule desde el lunes 15 de junio de 2020 al viernes 31 de julio de 2020, hasta las 13:30 horas.

## ¿Qué es la ClaveÚnica?

Es una iniciativa que busca proveer a los ciudadanos de una Identidad Electrónica Única (RUN y contraseña) para la realización de trámites en línea del Estado.



## ¿Quiénes pueden obtener la ClaveÚnica?

Todas las personas mayores de 14 años pueden acceder a ClaveÚnica.

### Requisitos

- Cédula de Identidad vigente y en buen estado.
- Si la solicitud la realiza un tercero, debe adjuntar en original el poder notarial especial o mandato general con tan facultad.
- La ClaveÚnica es un sistema que permite realizar trámites en línea que requieren ser ejecutados sólo por el titular.


## ¿Cómo se obtiene?

1. Debe dirigirse personalmente a la oficina del **Registro Civil** o **IPS/Chile Atiende** más cercana con su Cédula de Identidad vigente y pedir al funcionario su código de activación, deberá además proporcionar un correo electrónico.


Este trámite NO puede realizarse por Internet, ya que el proceso de solicitud de ClaveÚnica, por su naturaleza requiere verificar la identidad de la persona que la solicita, por lo cual solo se puede solicitar en los sitios habilitados para ello.

Sin embargo, solo las personas que hayan renovado su Cédula de Identidad en los últimos cuatro años, podrían obtener su ClaveÚnica mediante la opción de Recuperar Clave, proceso que será explicado más adelante.

**NOTA:** Ante la pandemia de COVID-19 que nos afecta sugerimos usar todos los elementos de protección para prevenir cualquier situación de riesgo; si usted se encuentra en un sector con cuarentena indicamos averiguar las oficinas operativas más cercanas.


 [¿Qué es?](#) [¿Cómo la obtengo?](#) [¿Dónde la puedo utilizar?](#) [Preguntas Frecuentes](#) [mi claveúnica](#) ▼

### ¿Cómo se obtiene?

 **Acércate a las oficinas**

Busca la oficina del Registro Civil o IPS/ChileAtiende más cercana y pide tu código de activación.

Buscar

 **Activa tu Claveúnica**

Con tu código de activación y tu RUN ya puedes activar tu Claveúnica.

Activar

## ¿Dónde puedo obtener mi Claveúnica?

Ingresa una región y comuna y te diremos donde puedes ir

Oficinas cercanas a mi ubicación actual ↗

Coquimbo ▼

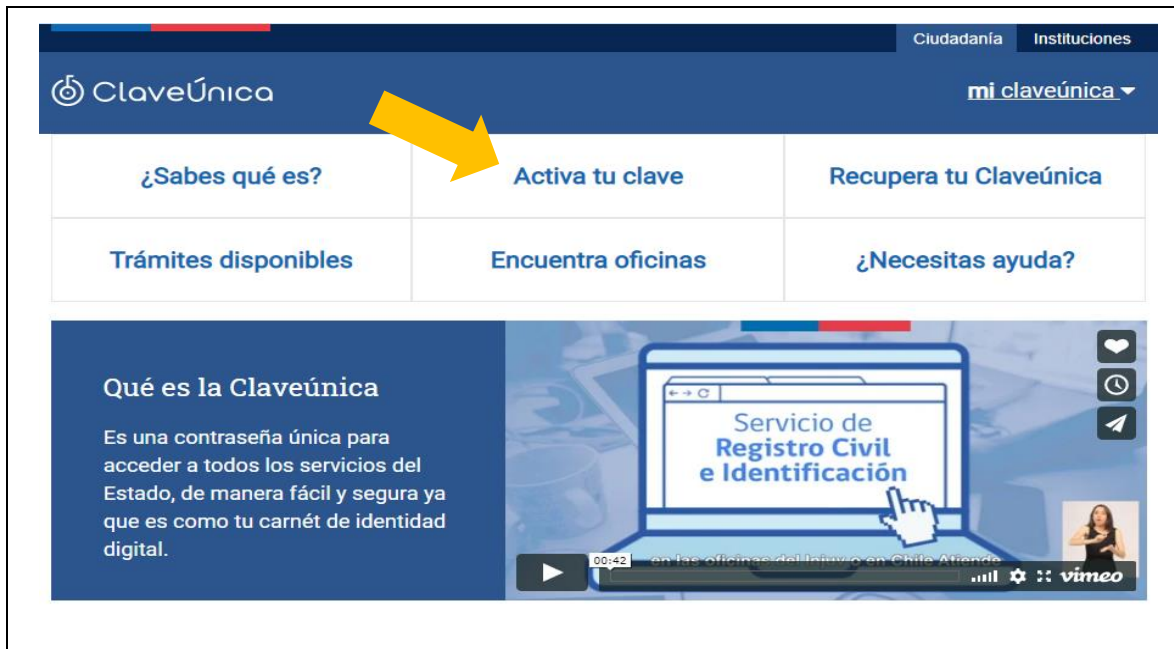
Ovalle ▼

Instituto de Previsión Social (IPS)

📍 VIC. MACKENNA 626

🕒 Lunes a Viernes de 08:30 a 15:30 y Viernes de 08:30 a 14:00

2. Luego de obtener su Código de Activación de forma presencial en alguna de las oficinas del Registro Civil o IPS/ChileAtiende, ingrese a la página web <https://claveunica.gob.cl/> y haga click en **Activa tu ClaveÚnica**.



3. Con tu código de activación y tu RUN ya puedes activar tu ClaveÚnica. Siga los pasos que se indican y defina la contraseña personal de su ClaveÚnica.

The image shows the 'Activar mi ClaveÚnica' page. The header is dark blue with the ClaveÚnica logo and navigation links: '¿Qué es?', '¿Cómo la obtengo?', '¿Dónde la puedo utilizar?', 'Preguntas Frecuentes', and 'mi claveúnica'. The main heading is 'Activar mi ClaveÚnica' in large blue letters, followed by the instruction 'Para tener una ClaveÚnica debes solicitar un código de activación.' Below this is a form with two input fields: 'RUN' and 'Código de activación'. Below the 'Código de activación' field is a note: 'Si el código de activación es invalido o esta bloqueado puedes solicitar un nuevo [aquí](#)'. There is a checkbox labeled 'Acepto los [Términos y condiciones de uso](#)'. At the bottom of the form is a blue 'Continuar' button. To the right of the form is a section titled '¿Qué es el código de activación?' with text explaining that the code is obtained from the Registro Civil or IPS/ChileAtiende. Below this text is a sample document titled 'Servicio de Registro Civil e Identificación' with 'Nro. Atención: 123456' and 'Comprobante'. The document also shows 'CÓDIGO DE ACTIVACIÓN: ABCDEF'. At the bottom of the document, it says: 'Para activar tu ClaveÚnica, ingrese a nuestro sitio [claveunica.gob.cl](https://claveunica.gob.cl/) y haz clic en **ACTIVAR CLAVEÚNICA**. Este código permite crear su ClaveÚnica para efectuar trámites en línea.'

## ¿Cómo Recuperar mi ClaveÚnica?

- ❖ Esta opción obedece a su naturaleza de recuperación para aquellos casos en los que el solicitante haya extraviado u olvidado su Código de Activación.
- ❖ También por esta vía puede Cambiar la contraseña de su ClaveÚnica en caso de haberla olvidado.
- ❖ Así mismo, ante la contingencia sanitaria que enfrenta el país por el virus COVID-19, es que se ha facilitado una opción de Obtención de ClaveÚnica, mediante la opción **Recuperar tu ClaveÚnica** para aquellas personas que hayan renovado su Cédula de Identidad en los últimos cuatro años.


Para todas las posibilidades anteriormente mencionadas es necesario que exista un correo electrónico registrado de forma previa, y los pasos son los que se detallan a continuación:

1. Ingrese a la página web <https://claveunica.gob.cl/> y haga click en **Recuperar tu ClaveÚnica**.



2. Ingresar su run y luego seleccione el mecanismo de recuperación (mail o sms), revise su correo electrónico o su número de teléfono asociado y siga los pasos que allí le indiquen para continuar con el proceso.

CiudadaníaInstituciones

 [¿Qué es?](#) [¿Cómo la obtengo?](#) [¿Dónde la puedo utilizar?](#) [Preguntas Frecuentes](#) [mi claveúnica](#) ▼


## Recuperar mi ClaveÚnica

¿Tienes problemas con el código de activación u olvidaste tu contraseña? Completa estos campos para recuperarla.

Ingresa tu RUN

Ejemplo: 11.111.111-1

CiudadaníaInstituciones

 [¿Qué es?](#) [¿Cómo la obtengo?](#) [¿Dónde la puedo utilizar?](#) [Preguntas Frecuentes](#) [mi claveúnica](#) ▼


## Recuperar mi ClaveÚnica


¿Tienes problemas con el código de activación u olvidaste tu contraseña? Completa estos campos para recuperarla.

Ingresa tu RUN

Ejemplo: 11.111.111-1

Valida que no eres un robot

 No soy un robot

  
reCAPTCHA  
[Privacidad](#) - [Términos](#)

A continuación, escoge un método para recuperar tu ClaveÚnica.

Correo electrónico



Una vez haya actualizado su ClaveÚnica, usted podrá acceder a la postulación online del **Concurso Público Planes de Negocios Indígenas Urbanos, Año 2020** de OAIS CONADI, a través de la página web [www.conadi.gob.cl](http://www.conadi.gob.cl) en su banner del concurso (que se presenta a continuación) o ingresando al siguiente enlace de postulación <http://www.conadi.gob.cl/concurso-publico-planos-de-negocios-indigenas-urbanos-ano-2020>



The screenshot shows the website [www.conadi.gob.cl](http://www.conadi.gob.cl). The main content area features a news article titled "Director Nacional de CONADI invita a los mapuche a celebrar Wetxipantü en casa por Coronavirus" dated 2020-06-15 16:25:00. The article mentions Ignacio Malig and authorities making a call to celebrate at home. A yellow box with a black arrow points to the article with the text: "HACER CLICK EN EL BANNER PARA INGRESAR A LA INFORMACIÓN Y POSTULACIÓN ONLINE." The sidebar on the right includes links to "Oficina Internet", "CONCURSOS EN LÍNEA", "Biblioteca Digital", "Registro de Consultores", and a banner for "BECAS JUNAEB". At the bottom of the sidebar is a banner for "Planes de Negocios Indígenas Urbanos Año 2020" for the regions of Coquimbo, Valparaíso, Metropolitana, and O'Higgins.

Para saber cómo postular en la modalidad online o modalidad por correspondencia, revise nuestras Guías de Postulación de Categoría 1: Emprende Indígena y Categoría 2: Microempresa Indígena.

Si tiene dudas puede contactarnos a nuestros teléfonos de atención al postulante:

- Teléfono: **+562 32567649**
- WhatsApp: **+569 59656395**
- Correo electrónico: **[infoplanes@ritan.cl](mailto:infoplanes@ritan.cl)**

**\*Se recomienda la modalidad de postulación Online.**